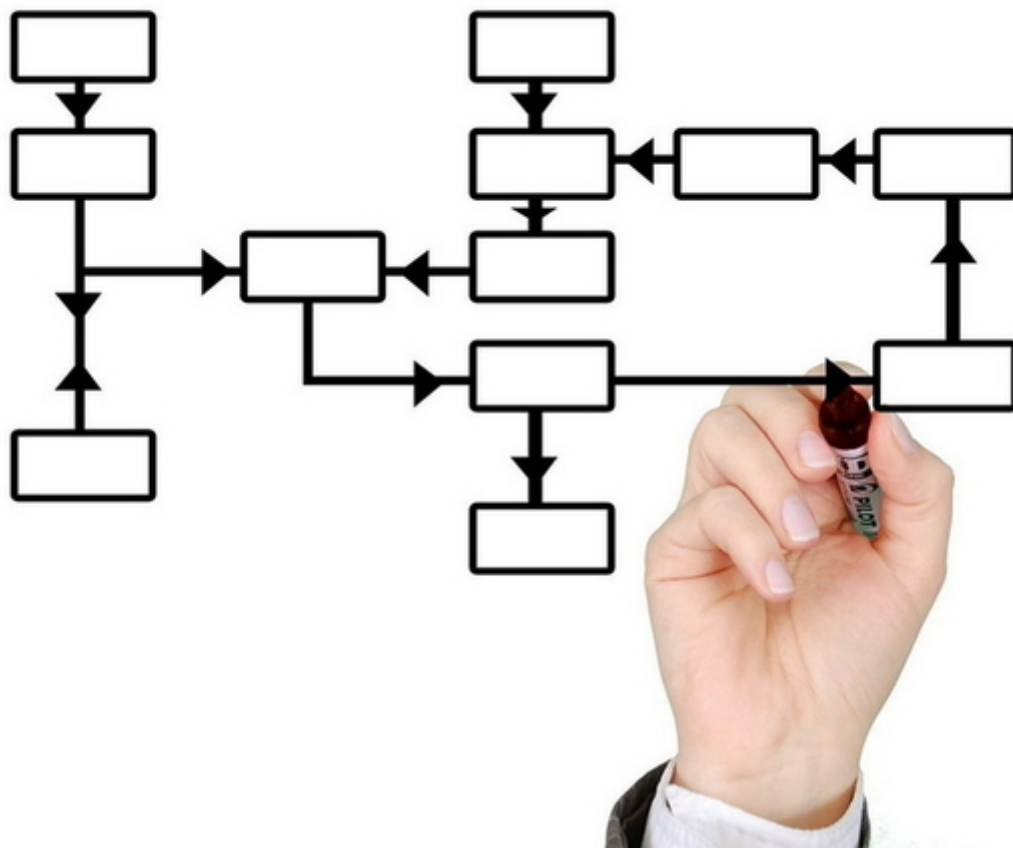




Ablaufplan in Schritten > Kurzbeschreibung mit optischer Funktionskontrolle

Alles aus Sicht eines Endverbraucher-Haushalts



Ablaufplan in Schritten

Startseite

Auf der Startseite www.haushaltsbudget.at sieht man das fertige Haushaltsbudget der "Familie Musterkunde" (deren Daten komplett in der Wibisoft erfasst sind ID 3517) mit folgenden Ansichten:

- **Haushaltsbudget-Planung der Familie Musterkunde im Rahmen der kompletten Amicas Wirtschaftsbilanz für Privathaushalte (Gesamtübersicht nach Zahlen)**
- Ansicht 2 ?

Ein "Interessent" kann sich zum Haushalt der Familie Musterkunde

- div. Auswertungen, Abfragen und Übersichten ansehen
- die bestehenden Daten zum Haushalt der Familie Musterkunde verändern bzw. ergänzen (wenn er sich mit den Testuser-Daten einloggt...?)
 - (Die Daten der Fam. Musterkunde werden in bestimmten Zeitintervallen wieder automatisch auf den Grunderfassungs-Stand in der Wibisoft gestellt)
- sich nun **selbst ein eigenes Haushaltsbudget anlegen. Ablaufschritte wie nachfolgend beschrieben, oder auch angeführt auf der Startseite von www.haushaltsbudget.at**

E) Wibisoft - Version "Endverbraucher-Haushalte" > - Funktionsübersicht

Funktionen

Grundsätzlich 2 große "**Funktionsstufen**"

- **1. Stufe - Erstellung einer "Haushaltsbudget-Planung"** (= Erfassung aller, unbedingt nötigen Mindest-Daten um ein Haushaltsbudget erstellen und planen zu können.)
 - **Haushaltsbudget neu anlegen - Mindest-Stammdaten** zur Erstellung und Führung vom Haushaltsbudget
 - **Ausgaben erfassen**
 - **Lebenshaltungskosten allgemein komplett** - alle Daten aus dem Wirtschaftsbereich
 - WB-Haushaltsbudget-Planung)
 - **Versicherungen** - Mindest-Vertragsdaten aus den Wirtschaftsbereichen
 - WB-Sach- u. Vermögens-Sicherung
 - WB-Existenz- u. Einkommens-Sicherung
 - WB-Gesundheits-Vorsorge
 - **Sparen**- Mindest-Vertragsdaten aus den Wirtschaftsbereichen
 - WB-Vermögensaufbau- u. -Streuung
 - WB-Pensions-Vorsorge
 - **Haushalts-Einkäufe** (Rechnungen) erfassen
 - **Einnahmen** erfassen
 - **Haushaltsbudget-Übersichten**
 - Fixkosten-Aufstellung
 - Monatspläne
 - Jahresplan
 - Terminplan für fällige Zahlungen
- **2. Stufe "Erweiterung Ihrer Haushaltsbudget-Planung zu einer kompletten Amicas Wirtschaftsbilanz für Privathaushalte mit aussagekräftigen Auswertungen, Einspar- u. Optimierungsvorschlägen, Beratungs- u. Lösungs-Konzepten"**
 - Alle Funktionen der Wibisoft „Basic“
 - Erfassung aller Daten der WFRA, ohne "Berater- u. Vertriebspezifische Datenbereiche"














Benutzerverwaltung:

- Login`s nach Vereinbarung

Zentraler Amicas Online Icon-Katalog > Optische

Farbkennzeichnung vom Funktionsstatus durch Farbpunkte

Optische Farbkennzeichnung vom Funktionsstatus durch Farbpunkte

-  LE = Läuft einwandfrei
-  FF = Fehlfunktion
-  LÖ = Löschen, wird nicht mehr gebraucht
-  MWF = Muss wieder funktionieren nach Update
-  GE = Geplant (wird benötigt werden)
-  ER = Ersetzen wenn möglich durch ein neues Plugin
-  = aktuell ohne Zuordnung
-  = aktuell ohne Zuordnung
-  IA = in Ausarbeitung
-  = aktuell ohne Zuordnung
-  = aktuell ohne Zuordnung
-  = aktuell ohne Zuordnung
-  = aktuell ohne Zuordnung

Amicas Online Serviceportal "Wibisoft-Entwicklung"

Folgt noch

wibisoft-entwicklung - www.amicas.at/wibisoft-entwicklung - Ein Service von Amicas Online u. Amicas Wirtschaftsbilanz,
Flurgasse 12, A-4844 Regau, Tel u. Fax: 0043-7672-22204, Infohotline: 0043-664-4011351, office@amicas.at -
www.amicas.at - www.vorsorgeplan.at - www.wirtschaftsbilanz.at