



## Vertragserfassung "Version maximal" - Problemstellung bei Handyerfassung

Wenn die "**Vertragsdaten maximal**" zu einem Versicherungsvertrag erfasst werden müssen, dann gibt es aktuell **10 Datenblöcke**, die wiederum bis zu **18 Datenfelder zum Eingeben pro Datenblock** enthalten.

Praxisbeispiel:

Haushalt Familie Musterkunde HH-ID 3517 - Unfallversicherung Generali-Versicherung:

Direktlink auf Formular zur Vertragserfassung:

### Datenblöcke:

- Haushalt/Person
- Vertragsdaten
- Unfallversicherung
- Vertragstermine
- Vertragskosten
- Vertragsbewertung
- Anmerkungen
- Provisionskontrolle
- Ausgefolgtes Infomaterial
- Erfassungs-/Bearbeitungsdaten

## Erfassungsmaske gesamt pro Versicherungsvertrag

## Versicherungen des Haushalts: Musterkunde Johann (ID: 3517)

Haushalt/Person	
Haushalt	Musterkunde Johann (3517)
Versicherungsnehmer (VN)	<div style="border: 1px solid #ccc; padding: 2px; display: inline-block;">Musterkunde Johann (3517/4564) ▼</div>
Versicherte Personen (VP)	<div style="background-color: #2e5496; color: white; padding: 2px; margin-bottom: 5px;"> <input checked="" type="checkbox"/> Musterkunde Johann         </div> <div style="margin-left: 20px;">           Risikodeckung: <div style="border: 1px solid #ccc; padding: 0 5px;">100</div> % versicherungstechnisch <div style="border: 1px solid #ccc; padding: 0 5px;">nicht ok</div> ▼         </div> <div style="margin-top: 5px;"> <input checked="" type="checkbox"/> Musterkunde Sabine  <input type="checkbox"/> Musterkunde Fritz  <input type="checkbox"/> Musterkunde Peter  <input type="checkbox"/> Musterkunde Erich  <input type="checkbox"/> Musterkunde Rosa  <input type="checkbox"/> Musterkunde Helga         </div>

Vertragsdaten	
Sparte	Unfallversicherung
Vertragsart*	<div style="border: 1px solid #ccc; padding: 2px; display: inline-block;">Alt- oder Fremdvertrag ▼</div>
Gesellschaft	<div style="border: 1px solid #ccc; padding: 2px; display: inline-block;">Generali Versicherung (GEN) ▼</div>
Produkt	<div style="border: 1px solid #ccc; padding: 2px; display: inline-block;">--- ??? --- ▼</div>
Polizzennummer	<div style="border: 1px solid #ccc; padding: 2px; display: inline-block;">Gen-578-78S</div>
Verwendungszweck	<div style="border: 1px solid #ccc; height: 60px; width: 100%;"></div> <div style="font-size: 0.8em; margin-top: 5px;">255 Zeichen verfügbar</div>

Unfallversicherung	
Tarif	Partnerunfall (PA) ▾
Altersgrenze Kinder	0
Versicherungssumme	Invalidität Arbeit 0 €
	Invalidität Freizeit 0 €
Person 1 (Mandant) %	0% ▾ Deckungsumfang
Person 2 (Partner) %	0% ▾ Deckungsumfang
Person 3 (Kinder) %	0% ▾ Deckungsumfang
Progression	
VS bei Unfalltod	0 €
Unfallkosten	0 €
Spittaltagegeld	0 €
mtl. Unfallrente	0 € bei % Invalidität
<b>Zusatzleistungen</b>	
Taggeld	<input type="checkbox"/> Ja 0 €
Genesungsgeld	<input type="checkbox"/> Ja 0 €
Kosmetische Operationen	<input type="checkbox"/> Ja 0 €
Schmerzensgeld	<input type="checkbox"/> Ja 0 €
Knochenbruch	<input type="checkbox"/> Ja 0 €
Kosten einer Begleitperson	<input type="checkbox"/> Ja 0 €

Vertragstermine	
Vertragsbeginn	21 Februar 1996
Karenz	0 Tage
Einreichdatum	TT -Monat- JJJJ
Vertragsende	1 März 2015
Wiedervorlage	22 September 2014
Kündbar zum	TT -Monat- JJJJ

### Vertragskosten

Betrag/Zahlungsweise/-art	422 €	Jährlich	Sonstiges
Index	unbekannt, kein Index		
Sonderausgaben	<input type="checkbox"/> Ja		
Rücklauf	<input type="checkbox"/> Ja		
Prämienkorrektur	Grundprämie	0,00 € / JahrArt	keine Prämienkorrektur

### Vertragsbewertung

Vertragstatus	Aktiv
Konzept Änderung	--- ??? ---
Vertragsbewertung (für Konzepte)	unterversichert
Offene Punkte/Fragen	
Besicherung (Rechtseinräumung)	keine
Polizze kontrolliert	<input type="checkbox"/> ja, Berater hat Polizze kontrolliert
Bearbeitungsstand	--- ??? ---

### Anmerkungen

Anmerkungen u. Optimierungsmaßnahmen (intern nicht für Kunden)	
Anmerkungen u. Optimierungsmaßnahmen (für Kunden)	





### Provisionskontrolle

Ist Provision	0,00 €
Soll Provision	0,00 €
Provision	<input type="checkbox"/> ja, bereits vollständig verprovisioniert

Ausgefolgtes Infomaterial	
Produktprospekt v. Partnergesellschaft	ausgegeben <input type="checkbox"/> Ja am TT -Monat- JJJJ
Angebotsberechnung	ausgegeben <input type="checkbox"/> Ja am TT -Monat- JJJJ
Beratungsprotokoll	ausgefüllt <input type="checkbox"/> Ja am TT -Monat- JJJJ
Merkblatt	ausgegeben <input type="checkbox"/> Ja am TT -Monat- JJJJ
Risikoprotokoll	ausgegeben <input type="checkbox"/> Ja am TT -Monat- JJJJ

Erfassungs-/Bearbeitungsdaten	
Datenerhebung am/von	TT -Monat- JJJJ /Husch Gerhard
EDV-Erfassung am/von	2007-03-02 / huschgerhard (61/105)
Letzte Änderung am/von	2011-12-07 / amicasguenther (62/105)

# Lösungsansätze

## Lösungsansatz:

Für die Tabellen muss es eine "Auf- und Zusammen-Klapp-Funktion" geben.

- Alle Datenfelder anzeigen
- Alle Datenfelder schließen
- Den einzelnen Datenblock aufklappen (+ Pluszeichen)
- Den einzelnen Datenblock schließen (- Minuszeichen)

Lösungsansätze finden sich sicher im Bereich von Apps zur Haushaltsbudget-Planung.

Hier muss noch Marktforschung betrieben werden, bzw. in der nachfolgenden Fachliteratur.

# App-Design: Das umfassende Handbuch. Alles zur Gestaltung, Usability und User Experience von iOS-, Android- und Web-Apps

Titel: **App-Design: Das umfassende Handbuch. Alles zur Gestaltung, Usability und User Experience von iOS-, Android- und Web-Apps**

Autor: Semler Jan

Bezugsquelle:

[https://www.amazon.de/App-Design-umfassende-Handbuch-Gestaltung-Experience/dp/3836270501/ref=sr\\_1\\_20?\\_\\_mk\\_de\\_DE=%C3%85M%C3%85%C5%BD%C3%95%C3%91&keywords=apps+f%C3%BCr+android+entwickeln&qid=1576853350&sr=8-20](https://www.amazon.de/App-Design-umfassende-Handbuch-Gestaltung-Experience/dp/3836270501/ref=sr_1_20?__mk_de_DE=%C3%85M%C3%85%C5%BD%C3%95%C3%91&keywords=apps+f%C3%BCr+android+entwickeln&qid=1576853350&sr=8-20)

# Android 8: Das Praxisbuch für Java-Entwickler. Inkl. Einstieg in Android Studio

Titel: **Android 8: Das Praxisbuch für Java-Entwickler. Inkl. Einstieg in Android Studio**

Autor: Künneht Thomas

Bezugsquelle:

[https://www.amazon.de/Android-Praxisbuch-Java-Entwickler-Einstieg-Studio/dp/3836260581/ref=sxbs\\_sxwds-stvp?\\_\\_mk\\_de\\_DE=%C3%85M%C3%85%C5%BD%C3%95%C3%91&keywords=apps+f%C3%BCr+android+entwickeln&pd\\_rd\\_i=3836260581&pd\\_rd\\_r=e1858a0f-0574-4e96-a296-5fc773f41093&pd\\_rd\\_w=B8NF7&pd\\_rd\\_wg=yjQDc&pf\\_rd\\_p=6d84c7ba-ae72-4e53-b9a4-5df18ccb370e&pf\\_rd\\_r=DCJ3AKXT43XN682SR7RY&qid=1576853617](https://www.amazon.de/Android-Praxisbuch-Java-Entwickler-Einstieg-Studio/dp/3836260581/ref=sxbs_sxwds-stvp?__mk_de_DE=%C3%85M%C3%85%C5%BD%C3%95%C3%91&keywords=apps+f%C3%BCr+android+entwickeln&pd_rd_i=3836260581&pd_rd_r=e1858a0f-0574-4e96-a296-5fc773f41093&pd_rd_w=B8NF7&pd_rd_wg=yjQDc&pf_rd_p=6d84c7ba-ae72-4e53-b9a4-5df18ccb370e&pf_rd_r=DCJ3AKXT43XN682SR7RY&qid=1576853617)

---

## Amicas Online Serviceportal "Wibisoft-Entwicklung"

Folgt noch

wibisoft-entwicklung - [www.amicas.at/wibisoft-entwicklung](http://www.amicas.at/wibisoft-entwicklung) - Ein Service von Amicas Online u. Amicas Wirtschaftsbilanz,  
Flurgasse 12, A-4844 Regau, Tel u. Fax: 0043-7672-22204, Infohotline: 0043-664-4011351, [office@amicas.at](mailto:office@amicas.at) -  
[www.amicas.at](http://www.amicas.at) - [www.vorsorgeplan.at](http://www.vorsorgeplan.at) - [www.wirtschaftsbilanz.at](http://www.wirtschaftsbilanz.at)